

EBSCO eBooks

UŽIVATELSKÁ PŘÍRUČKA

Jak stahovat eKnihy do mobilního telefonu či tabletu k čtení v offline režimu

Postup

**Stáhněte a nainstalujte
aplikaci EBSCO eBooks**



Najděte v seznamu vaši knihovnu



Najděte eKnihu

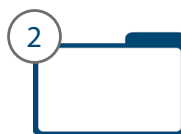


Zvolte odkaz pro stažení eKnihy

Co budete potřebovat



Přístup do platformy EBSCOhost
ve vaší knihovně



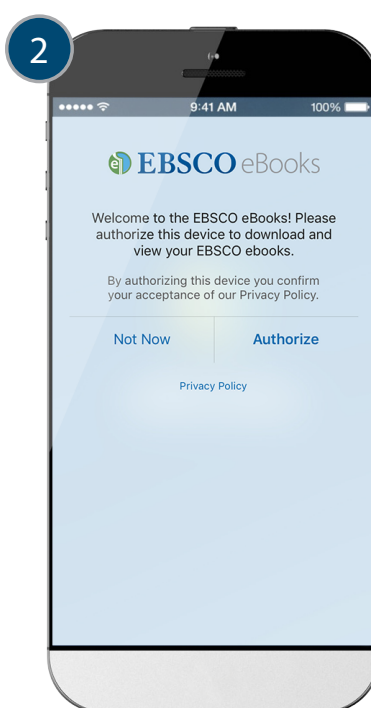
Vytvořená schránka My EBSCOhost
(zdarma), díky které lze stahovat eKnihy
v rámci výpůjčky



Mobilní zařízení s operačním systémem
Android nebo Apple s nainstalovanou
aplikací EBSCO eBooks

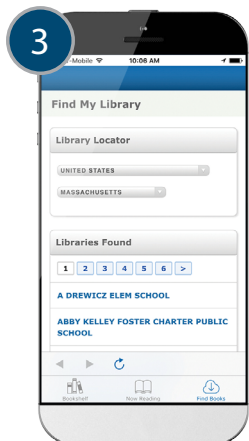


Stáhněte a nainstalujte
aplikaci EBSCO
eBooks přes
iTunes nebo
Google Play

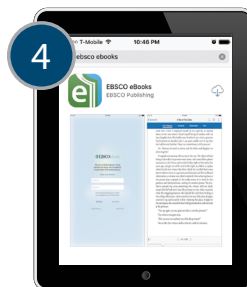


**Autorizujte
zařízení**

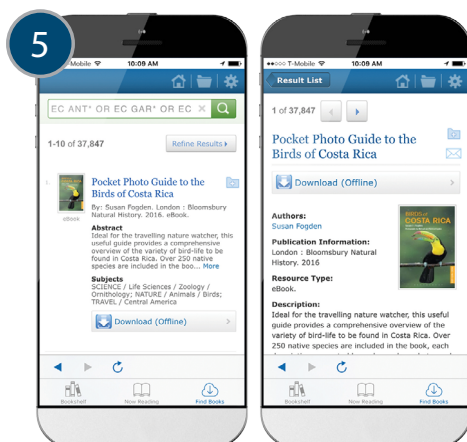
Zvolte možnost
“Autorizovat”, aby abyste
si mohli půjčovat eKnihy
z platformy EBSCO ve vaší
knihovně



Vyberte ze seznamu vaši knihovnu a přihlaste se.

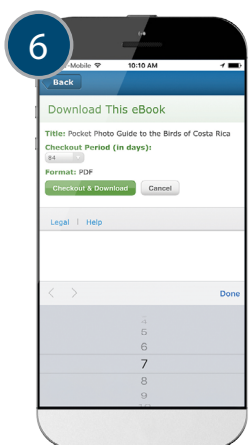


Vyhledejte eKnihu

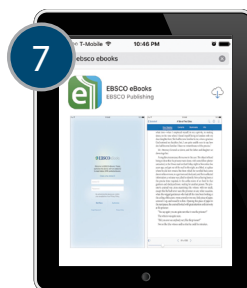


Hledejte na platformě EBSCOhost relevantní eKnihy.

- Vyhledávat můžete přímo zadáním titulu eKnihy, jejího tématu, nebo lze procházet dle tematických kategorií.
- Vyberte eKnihu, kterou si přejete stáhnout a zvolte možnost "Stáhnout" na seznamu výsledků nebo v podrobném záznamu titulu.



Vyberte požadovanou délku výpůjční doby a preferovaný formát (je-li na výběr) a potvrďte tlačítkem "Vypůjčit a stáhnout"



Vaše eKniha se nyní otevře v aplikaci a je dostupná offline.